

기존 보유재고 등록 가이드

목 차

1. 기존 보유재고 등록 안내 -----	3
2. 기존 보유재고 등록절차 -----	4
3. 용어 정의 -----	5
4. 기존 보유재고 등록 방법 (직접등록)-----	8
5. 기존 보유재고 등록 방법 (리더기 스캔 등록) -----	11
6. 기존 보유재고 등록 방법 (엑셀업로드 등록) -----	13
6-1. 수출입, 제약사, 도매, 학술연구, 취급승인 -----	14
6-2. 병·의원, 약국 등록방법 -----	19

기존 보유재고 등록 안내

❖ 기존 보유재고 등록 : 병의원, 약국 등에서 제도 시행 이전 에 구입한 재고를 전산등록

❖ 등록 대상자

① (필수입력) 수출입업자 • 제조업자, 도매업자, 학술연구자, 마약류취급승인자

※ 수출입업자, 제조업자의 경우 제품정보(제조번호, 유효기한, 일련번호)를 반드시 입력하여야 함

② (선택입력) 취급의료업자(병·의원, 동물병원), 소매업자(약국)

※ 의료업자, 소매업자의 경우 기존 보유재고 등록을 하지 않는 경우 종전과 같이 수기 관리대장으로 기록·보관 하여야 함
단, 5.18일 부터 구입한 제품은 반드시 마약류통합관리시스템의 '구입보고'를 기능을 통한 전산 보고를 하여야 함

❖ 등록 기간 : 2018.5.1~5.17

❖ 등록 대상 : 재고등록 시점에 업체가 보유하고 있는 마약류

① 수출입, 제약사(필수) : 원료 또는 완제 마약 • 향정신성의약품, 보관용 검체 등

② 도매상(필수) : 완제 마약 • 향정신성의약품

③ 병·의원, 약국 (선택) : 조제 또는 투약용 마약 • 향정신성의약품

④ 학술연구자, 취급승인자(필수) : 원료 또는 완제 마약 • 향정신성의약품, 표준품 등

※ 기존 보유재고 등록 제품은 최우선적으로 소진 하여야 합니다.

❖ 등록 방법 : 마약류통합관리시스템에서 물품을 양수하는 형식으로 등록(양수보고)

① 웹 등록 : 직접입력, 리더기를 통한 스캔입력, 엑셀업로드 등록

② 연계등록 : 연계보고를 활용한 등록

※ 마약류통합관리시스템(www.nims.or.kr) 접속 후 알림 > 공지사항 21번 '연계SW 기재고 등록기능 개발 가이드' 참고

※ 거래 상대방은 가상으로 생성된 '재고등록거래처(최초등록)' 선택 입력

※ 양도구분은 '판매양도' 선택 입력

기존 보유재고 등록절차

❖ 회원가입

: 마약류통합관리시스템 접속 후 회원가입 신청

1. www.nims.or.kr 주소로 접속
 2. 회원 > 회원가입 메뉴로 이동
 3. 약관동의 진행
 4. 업체(기관) 사용자 선택 및 마약류취급자 선택
 5. 업체(기관)유형에서 해당 마약류취급자 선택 후 업체명 조회
 6. 본인인증 진행(공공아이핀 또는 휴대폰 본인인증)
 7. 업체 및 사용자 정보 추가 후 **‘공인인증서’** 등록 및 회원가입 신청
- ※ 알림 > 자료실 > ‘마약류통합관리시스템 사용자 매뉴얼’ 11페이지 참고)

❖ 회원승인

: 회원승인은 마약류통합정보관리센터에서 진행

※ 신청 건이 많을 경우 2~3일 정도 소요될 수 있음

❖ 공인인증서 로그인

: 로그인 화면에서 ‘공인인증서 로그인’ 진행

※ 로그인 > 승인된 아이디 입력 후 공인인증서 인증 진행

❖ 기존 보유재고 등록

: 웹 또는 연계보고로 기존 보유재고 등록

용어 정의 #1

<공통 용어>

- ❖ 양수보고 : 본래는 양도 승인 받은 마약·향정을 양수 받을 시 보고하나,
한시적으로 기존 보유재고를 양수보고로 등록
- ❖ 신규보고 : 보고(등록)할 정보를 입력하는 화면으로 이동
- ❖ 상대업체 : 제품 거래(실물이동) 시 상대방 정보를 입력하나,
기존 보유재고 등록 시 '재고등록 거래처'를 지정하여 보고
- ❖ 양도구분 : 양도되는 유형을 선택하는 것으로,
기존 보유재고 등록 시 '판매양도'로 지정하여 보고
- ❖ 제품명 : 보고(등록)할 마약류의약품 제품명
- ❖ 제조번호 : 제품 포장에 명시된 제조번호
- ❖ 유효기한 : 제품 포장에 명시된 유효기한
- ❖ 일련번호 : 의약품 개별식별을 위해 의약품 최소유통단위 별로 부여하는 고유한 번호
(바코드에 포함되어 있으며, 제품포장에는 일련번호 또는 S/N, SerialNumber로 명시됨)

용어 정의 #2

<공통 용어>

❖ 유통단위수량

: 제품의 최소포장 수량

예1) 졸피움정 1병 / 30정 -> 포장단위 '병'의 수량이 최소포장 수량

예2) 프로포폴 1box / 5앰플 -> '박스'의 수량이 최소포장 수량

예3) 황산모르핀 1통 / 100g -> '통'의 수량이 최소포장 수량

❖ 날개단위수량

: 제품의 최소포장단위 내 구성된 날개수량 수량

예1) 졸피움정 1병 / 30정 -> '정'의 수량이 날개수량

예2) 프로포폴 1box / 5앰플 -> '앰플'의 수량이 날개수량

예3) 황산모르핀 1통 / 100g -> 'g'단위의 수량이 날개수량

❖ 입력상태

: 등록된 제품정보 중 누락여부를 안내(정상 : 보고가능, **누락** : 필수정보 누락)

❖ 의약품표준코드

: 포장단위(규격)별로 부여되는 의약품 고유번호로
제품명, 포장형태, 날개수량 등 구성정보를 알 수 있는 고유한 번호

No.	업체명	제품명(함량, 용량 포함)	제품코드	마약류구분	중점/일반	제품구분	최소유통단위	날개단위
1	고려제약(주)	졸피움정(졸피메타르타르산염) (10mg)	8806428012005	항정	일반관리대상	완제(품목)	1 대표코드	1 정
2	고려제약(주)	졸피움정(졸피메타르타르산염) (10mg)	8806428012012	항정	일반관리대상	완제(품목)	1 병	30 정
3	고려제약(주)	졸피움정(졸피메타르타르산염) (10mg)	8806428012029	항정	일반관리대상	완제(품목)	1 병	100 정

❖ 의약품대표코드

: 표준코드와 동일하나 포장형태, 날개수량 등의 상세 구성정보가 없는 번호

No.	업체명	제품명(함량, 용량 포함)	제품코드	마약류구분	중점/일반	제품구분	최소유통단위	날개단위
1	고려제약(주)	졸피움정(졸피메타르타르산염) (10mg)	8806428012005	항정	일반관리대상	완제(품목)	1 대표코드	1 정
2	고려제약(주)	졸피움정(졸피메타르타르산염) (10mg)	8806428012012	항정	일반관리대상	완제(품목)	1 병	30 정
3	고려제약(주)	졸피움정(졸피메타르타르산염) (10mg)	8806428012029	항정	일반관리대상	완제(품목)	1 병	100 정

용어 정의 #3

〈바코드 관련 용어〉

- ❖ Barcode/Rfid 스캔 : 바코드(RFID) 등록화면을 불러옴
- ❖ Barcode/Rfid 검증 : 스캔한 바코드(RFID)정보 보고 가능여부 확인
(성공 : 등록가능, 실패 : 정상적인 바코드(RFID)가 아니거나, 보고대상이 아닌 의약품)
- ❖ 일련번호 적용 : 스캔한 바코드(RFID)정보 를 보고화면에 적용

〈엑셀업로드 관련 용어〉

- ❖ 제품 엑셀업로드 : 제품 엑셀업로드 등록화면을 불러옴
- ❖ 업로드양식 다운로드 : 제품정보를 작성할 엑셀양식 다운로드
- ❖ 업로드 : 엑셀에 작성한 제품정보를 불러옴
- ❖ 적용 : 불러온 제품정보를 보고화면에 적용

마약류통합관리시스템

Narcotics Information Management System

마약류통합관리시스템 - 마약류통합관리시스템 - 마약류통합관리시스템 - 마약류통합관리시스템

로그아웃

알림 마이페이지 연계 매뉴얼 **보고관리** 회원승인 관리대장 기준정보



처음 사용자 안내



외부 프로그램 연계

수출보고

수입보고

제조보고

사용보고

원료사용보고

판매보고

구입보고

위수탁출고보고

위수탁입고보고

조제보고

투약보고

투약보고(동물병원)

양도보고

양수보고

폐기보고

테스트



고객문의 (1670-6721)
연계문의(070-7463-3050~4)

공지사항

연계

표준코드와 청구코드 매핑방안 안내

2018-03

교육/홍보

마약류 학술연구자 및 취급승인자 대...

2018-03

취급보고 제도 포스터

2018-03-22

암호화 및 API 전송 샘플소...

2018-03-20

(직접 재고등록) 양수보고 목록 화면 우측 상단의 '신규보고'를 클릭

마약류통합관리시스템

Narcotics Information Management System

알림

마이페이지

연계

매뉴얼

보고관리

회원승인

관리대장

기준정보

마약류통합관리센터

마약류시스템관리자님

로그아웃

보고관리

보고종류

수출보고

수입보고

제조보고

사용보고

원료사용보고

판매보고

구입보고

위수탁출고보고

위수탁입고보고

조제보고

투약보고

투약보고(동물병원)

양도보고

양수보고

폐기보고

기타출고처리

기타입고처리

양수보고 목록

신규보고

양수보고 보고현황

보고업체명

마약류통합관리센터

초기화

상대업체명

초기화

양수제품

초기화

상태

정상

담당자명

양도구분

[전체]

보고유형

[전체]

사용자보고식별번호

● 보고일자

○ 취급일자

2018-04-13

~

2018-04-13

어제

오늘

일주일

1개월

3개월

6개월

Q조회

보고목록 (목록을 선택하고 “상세내용” 을 클릭하거나 더블클릭하면 보고내용을 볼 수 있습니다.)

상세내용 엑셀다운로드

No.	보고일자	취급일자	상대업체명	상대업체식별번호	양도구분	담당자명	보고라인수	보고유형	상태	보고방식	사용자

[총 건수 : 0 건]

※ “보고변경 / 보고취소” 는 상세내용 화면으로 들어가서 작업 할 수 있습니다.

※ 상대업체식별번호는 거래 상대업체의 마약류취급자식별번호 입니다.

9

(직접 재고등록) 마약류 취급량이 많지 않은 업체에서 기존에 보유한 재고를 직접 입력하는 ‘양수보고’

양수보고 신규보고

임시저장

임시저장 가져오기

보고완료

닫기

기본정보

* 담당자휴대폰번호 SMS문자 수신 가능

보고일자	2018-04-13	담당자명	마약류시스템관리자	보고자명	보고자
취급일자	2018-04-13	담당자전화번호	070-4771-9782	담당자휴대폰번호	010-1111-2222
보고사유	해당사항없음				



상대 마약류취급자 ① 찾기 > 상대업체를 ‘재고등록 거래처’로 검색 후 입력, 양도구분: ‘판매양도’ 선택

대상 정보조회

상대업체	재고등록 거래처(최초등록)	찾기	NIMSINIT1	상대업체 저장소	재고등록 / S0001
양도구분	판매양도				

양수정보 (선택) ② 제품명 입력 후 엔터 또는 찾기 > 해당 제품 선택 > 제조번호, 유효기한, 일련번호 입력

으로 반영됩니다.

제품명	명문인산코데인정			찾기	8806498014718	중점/일반 관리구분	중점관리대상
	제품재고조회						
제조번호	MC001	찾기	유효기한	2019-04-24		저장소	기본저장소  일괄적용
일련번호	100002	찾기	제품 최소유통단위	1병		제품 날개단위	30정
Barcode / RFID		찾기	최소유통단위수량	1	병	날개단위수량	0 정

※ 유통단위수량은 개봉하지않은 박스/병/통 등의 수량입니다.

예) 유통단위+날개단위 : 1박스 + 5정 = 최소유통단위수량 : 1, 날개단위수량 : 5 를 입력

예) 유통단위 없는 경우 : 10정 = 최소유통단위수량 : 0, 날개단위수량 : 10 을 입력

예) 날개단위 없는 경우 : 2박스 = 최소유통단위수량 : 2, 날개단위수량 : 0 을 입력

추가

라인복사

삭제

초기화

Barcode / RFID 스캔

제품 엑셀업로드

양수정보 목록

③ 보고항목을 입력한 후 입력상태 ‘정상’을 확인하고 ‘보고완료’ 선택

엑셀다운로드

No.	제품명	제품코드	저장소	제조번호	일련번호	최소유통단위수량	날개단위수량	입력상태
1	명문인산코데인정	8806498014718	기본저장소 /	MC001	100001	1 병	0 정	정상
2	명문인산코데인정	8806498014718	기본저장소 /	MC001	100002	1 병	0 정	정상

※ 중점관리품목일 경우, 제조번호, 유효기한, 일련번호 필수 보고

※ 모든 취급자는 제도 시행 이전 보유재고 등록 시 “상대업체: 재고등록 거래처”, “양도구분: 판매양도”로 선택

※ 제조번호, 유효기한, 일련번호 상세 내용은 5페이지 용어정의 참조

(리더기 스캔 등록) Barcode/RFID 스캔 하여 기존에 보유한 다량의 재고를 한꺼번에 등록하는 '양수보고'

양수보고 신규보고

임시저장

임시저장 가져오기

보고완료

닫기

기본정보

* 담당자휴대폰번호 SMS문자 수신 가능

보고일자	2018-04-13	담당자명	마약류시스템관리자	보고자명	보고자
취급일자	2018-04-13	담당자전화번호	070-4771-9782	담당자휴대폰번호	010-1111-2222
보고사유	해당사항없음				

상대 마약류취급자 ① 찾기 > 상대업체를 '재고등록 거래처'로 검색 후 입력, 양도구분: '판매양도' 선택

양수대상 정보조회

상대업체	재고등록 거래처(최초등록)	찾기	NIMSINIT1	상대업체 저장소	재고등록 / S0001
양도구분	판매양도				

양수정보 (선택라인 : 1라인)

* 라인을 선택하고 내용을 수정하면 자동으로 반영됩니다.

제품명	명문인산코데인정	찾기	8806498014718	중점/일반 관리구분	중점관리대상
제조번호	MC001	찾기	유효기한	2019-04-24	저장소
일련번호	100002	찾기	제품 최소유통단위	1병	제품 날개단위
Barcode / RFID	② Barcode / RFID 스캔 > 일련번호 스캔 > 제품 바코드 및 RFID 정보 적용				

* 유통단위수량은 개봉하지않은 박스/병/통 등의 수량입니다.

예) 유통단위+날개단위 : 1박스 + 5정 = 최소유통단위수량 : 1, 날개단위수량 : 5 를 입력

예) 유통단위 없는 경우 : 10정 = 최소유통단위수량 : 0, 날개단위수량 : 10 을 입력

예) 날개단위 없는 경우 : 2박스 = 최소유통단위수량 : 2, 날개단위수량 : 0 을 입력

추가

라인복사

삭제

초기

Barcode / RFID 스캔

제품 엑셀업로드

양수정보 목록

③ 보고항목을 입력한 후 입력상태 '정상'을 확인하고 '보고완료' 선택

표시할 라인수 10건

엑셀다운로드

No.	제품명	제품코드	저장소	제조번호	일련번호	최소유통단위수량	날개단위수량	입력상태
1	명문인산코데인정	8806498014718	기본저장소 /	MC001	100001	1 병	0 정	정상
2	명문인산코데인정	8806498014718	기본저장소 /	MC001	100002	1 병	0 정	정상

* 중점관리품목일 경우, 제조번호, 유효기한, 일련번호 필수 보고

* 모든 취급자는 제도 시행 이전 보유재고 등록 시 "상대업체: 재고등록 거래처", "양도구분: 판매양도"로 선택

* Barcode / RFID 스캔, 일련번호 스캔 등 상세 내용은 7페이지 용어정의 참조

(리더기 스캔 등록) Barcode / RFID 스캔 (자세히)

※-1 일련번호 스캔 창에서 제품 바코드/RFID 스캔

> 일련번호 스캔

아래 입력창을 클릭 후 일련번호를 스캔해주시기 바랍니다. (한/영키 영문모드로 입력)

01088064980147181719042410MC001 21100001
01088064980147181719042410MC001 21100002

Barcode /RFID 검증 결과

Barcode/RFID 검증

무음번호조회

일련번호 적용

No	Barcode/RFID	제품명	제품코드	저장소	제조번호	일련번호	유효기간	상태
----	--------------	-----	------	-----	------	------	------	----

※-2 스캔 정보 적용

> 일련번호 스캔

아래 입력창을 클릭 후 일련번호를 스캔해주시기 바랍니다. (한/영키 영문모드로 입력)

01088064980147181719042410MC001 21100001
01088064980147181719042410MC001 21100002

Barcode /RFID 검증 결과

Barcode/RFID 검증

무음번호조회

일련번호 적용

No	Barcode/RFID	제품명	제품코드	저장소	제조번호	일련번호	유효기간	상태
1	01088064980147181719C	명문인산코데인정	88064980147		MC001	100001	2019-04-24	성공
2	01088064980147181719C	명문인산코데인정	88064980147		MC001	100002	2019-04-24	성공

(엑셀업로드 등록) 제품 엑셀업로드 하여 기존에 보유한 다량의 재고를 한꺼번에 등록하는 '양수보고'

양수보고 신규보고

임시저장

임시저장 가져오기

보고완료

닫기

기본정보

* 담당자휴대폰번호 SMS문자 수신 가능

보고일자	2018-04-13	담당자명	마약류시스템관리자	보고자명	보고자
취급일자	2018-04-13	담당자전화번호	070-4771-9782	담당자휴대폰번호	010-1111-2222
보고사유	해당사항없음				

상대 마약류취급자

① 찾기 > 상대업체를 '재고등록 거래처'로 검색 후 입력, 양도구분: '판매양도' 선택

양수대상 정보조회

상대업체	재고등록 거래처(최초등록)	찾기	NIMSINIT1	상대업체 저장소	재고등록 / S0001
양도구분	판매양도				

양수정보 (선택라인 : 1라인)

* 라인을 선택하고 내용을 수정하면 자동으로 반영됩니다.

제품명	명문인산코데인정	찾기	8806498014718	중점/일반 관리구분	중점관리대상
제조번호	MC001	찾기	유효기한	2019-04-24	저장소
일련번호	100002	찾기	제품 최소유통단위	1병	제품 날개단위
Barcode / RFID	② 제품 엑셀업로드 > 일련번호 업로드 > 제품정보 작성 후 적용				

* 유통단위수량은 개봉하지않은 박스/병/통 등의 수량입니다.

예) 유통단위+날개단위 : 1박스 + 5정 = 최소유통단위수량 : 1, 날개단위수량 : 5 를 입력

예) 유통단위 없는 경우 : 10정 = 최소유통단위수량 : 0, 날개단위수량 : 10 을 입력

예) 날개단위 없는 경우 : 2박스 = 최소유통단위수량 : 2, 날개단위수량 : 0 을 입력

추가

라인복사

삭제

초기화

Barcode / RFID

※

제품 엑셀업로드

※ 병·의원, 약국은 19페이지 등록방법 참조

양수정보 목록

③ 보고항목을 입력한 후 입력상태 '정상'을 확인하고 '보고완료' 선택

표시할 라인수 10건

엑셀다운로드

No.	제품명	제품코드	저장소	제조번호	일련번호	최소유통단위수량	날개단위수량	입력상태
1	명문인산코데인정	8806498014718	기본저장소 /	MC001	100001	1 병	0 정	정상
2	명문인산코데인정	8806498014718	기본저장소 /	MC001	100002	1 병	0 정	정상

※ 중점관리품목일 경우, 제조번호, 유효기한, 일련번호 필수 보고

※ 모든 취급자는 제도 시행 이전 보유재고 등록 시 "상대업체 : 재고등록 거래처", "양도구분 : 판매양도"로 선택

※ 제품 엑셀업로드, 일련번호 업로드 등 상세 내용은 7페이지 용어정의 참조

수출입, 제약사, 도매, 학술연구, 취급승인
제품 엑셀업로드 등록

※-1 일련번호업로드 창에서 [업로드 양식 다운로드] 선택

엑셀파일업로드

엑셀 업로드

업로드파일

찾아보기...

업로드

적용

성공 목록

※ 엑셀업로드는 5,000건 이상 업로드시 사용자 PC 성능에 영향을 줄 수 있습니다. 한 보고는 5,000건 이하로 보고해주세요.

No.	제품명	제품코드	중점/일반 관리구분	저장소	제조번호	일련번호	최소유통단위수량	날개단위수량	입력상태
-----	-----	------	------------	-----	------	------	----------	--------	------

업로드양식 다운로드

※-2 [업로드양식] 에 내용 작성하고 저장하기

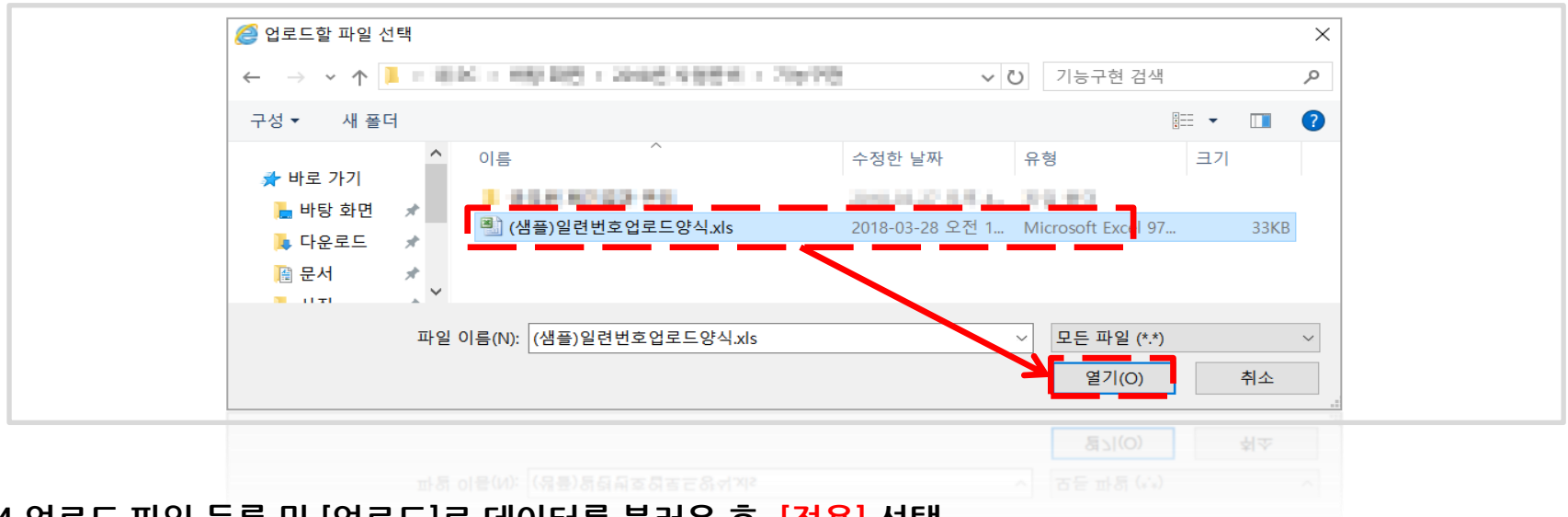
	A	B	C	D	E	F
1	의약품표준코드	제조번호	유효기한	일련번호	유통단위수량	날개단위수량
1	8806498014718	MC001	20180505	10001	1	
2	8806498014718	MC001	20180505	10002		10
3	8806498014701					90

① 미개봉 제품품의 경우 의약품표준코드 + 제조번호 + 유효기한 + 일련번호 + 유통수량 입력

② 사용중 제품의 경우 의약품표준코드 + 제조번호 + 유효기한 + 일련번호 + 날개수량 입력

③ 포장이 없거나 바코드가 훼손된 제품의 경우 의약품대표코드 + 날개수량 입력

※-3 찾아보기에서 [작성한 업로드 양식] 등록



※-4 업로드 파일 등록 및 [업로드]로 데이터를 불러온 후 [적용] 선택

엑셀파일업로드

엑셀 업로드

업로드양식 다운로드

업로드파일
C:\Users\Wnims_pc\Desktop\2018 찾아보기...

업로드
적용

성공 목록 ※ 엑셀업로드는 5,000건 이상 업로드시 사용자 PC 성능에 영향을 줄 수 있습니다. 한 보고는 5,000건 이하로 보고해주세요.

No.	제품명	제품코드	중점/일반 관리구분	저장소	제조번호	일련번호	최소유통단위수량	날개단위수량	입력상태
1	명문인산코데인정 (20mg)	8806498014718	중점관리대상	기본저장소	MC001	10001	1 병	0 정	정상
2	명문인산코데인정 (20mg)	8806498014718	중점관리대상	기본저장소	MC001	10002	0 병	10 정	정상
3	명문인산코데인정 (20mg)	8806498014701	중점관리대상	기본저장소	9999	9999	0 대표코드	90 정	정상

※-1 일련번호업로드 창에서 [업로드 양식 다운로드] 선택

엑셀파일업로드

엑셀 업로드

업로드파일

업로드양식 다운로드

성공 목록

※ 엑셀업로드는 5,000건 이상 업로드시 사용자 PC 성능에 영향을 줄 수 있습니다. 한 보고는 5,000건 이하로 보고해주세요.

No.	제품명	제품코드	중점/일반 관리구분	저장소	제조번호	일련번호	최소유통단위수량	날개단위수량	입력상태
-----	-----	------	------------	-----	------	------	----------	--------	------

※-2 [업로드양식] 에 내용 작성하고 저장하기

	A	B	C	D	E	F
1	의약품표준코드	제조번호	유효기한	일련번호	유통단위수량	날개단위수량
2	18806428012012	test01	20180505		1	
3	18806428012012	test02	20180505			10
4	18806428012005					90

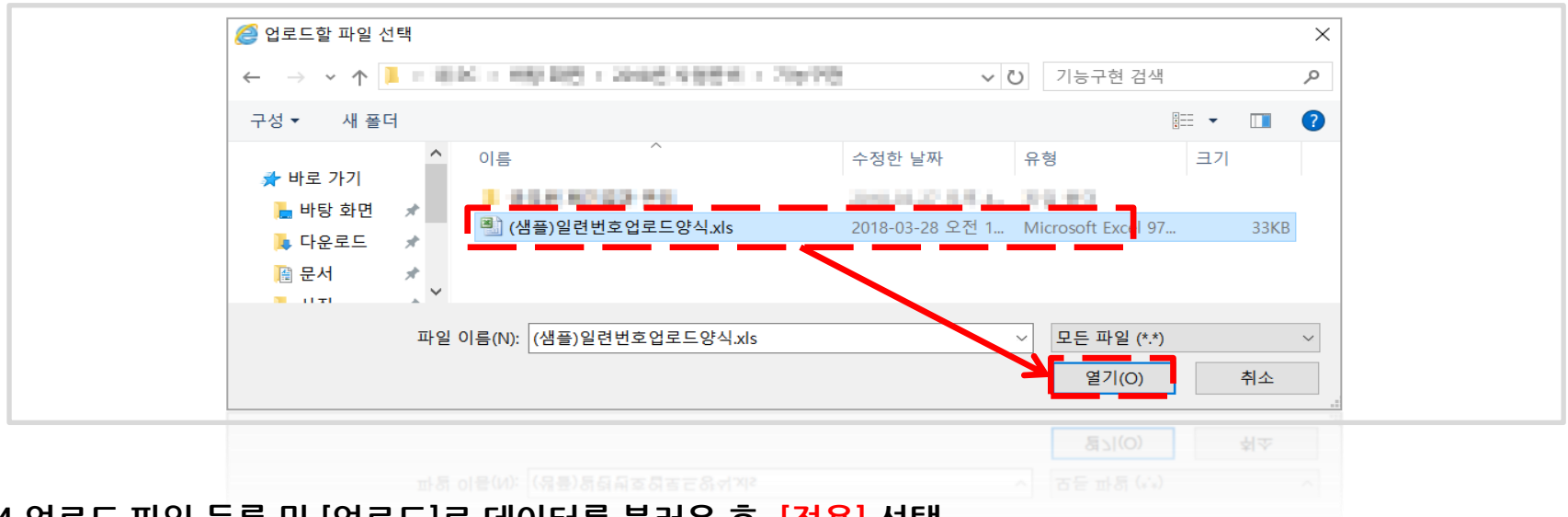
① 미개봉 제품품의 경우 의약품표준코드 + 제조번호 + 유효기한 + 유통수량 입력

② 사용중 제품의 경우 의약품표준코드 + 제조번호 + 유효기한 + 날개수량 입력

③ 포장이 없거나 바코드가 훼손된 제품의 경우 의약품대표코드 + 날개수량 입력

(엑셀업로드 등록) 제품 엑셀업로드 화면(자세히) - 일반관리대상

※-3 찾아보기에서 [작성한 업로드 양식] 등록



※-4 업로드 파일 등록 및 [업로드]로 데이터를 불러온 후 [적용] 선택

엑셀파일업로드

엑셀 업로드

업로드양식 다운로드

업로드파일

C:\Users\Wnims_pc\Desktop\2018 찾아보기...

업로드

적용

성공 목록

※ 엑셀업로드는 5,000건 이상 업로드시 사용자 PC 성능에 영향을 줄 수 있습니다. 한 보고는 5,000건 이하로 보고해주세요.

No.	제품명	제품코드	중점/일반 관리구분	저장소	제조번호	일련번호	최소유통단위수량	날개 단위수량	입력상태
1	줄피웅정(줄피데미타르타르산염) (8806428012012	일반관리대상	기본저장소	test01		1 병	0 정	정상
2	줄피웅정(줄피데미타르타르산염) (8806428012012	일반관리대상	기본저장소	test02		0 병	10 정	정상
3	줄피웅정(줄피데미타르타르산염) (8806428012005	일반관리대상	기본저장소	9999	9999	0 대표코드	90 정	정상

병·의원, 약국 제품 엑셀업로드 등록

※-1 일련번호업로드 창에서 [업로드 양식 다운로드] 선택

엑셀파일업로드

엑셀 업로드

업로드파일

찾아보기...

업로드

적용

성공 목록 ※ 엑셀업로드는 5,000건 이상 업로드시 사용자 PC 성능에 영향을 줄 수 있습니다. 한 보고는 5,000건 이하로 보고해주세요.

No.	제품명	제품코드	중점/일반 관리구분	저장소	제조번호	일련번호	최소유통단위수량	날개단위수량	입력상태
-----	-----	------	------------	-----	------	------	----------	--------	------

업로드양식 다운로드

※-2 [업로드양식] 에 내용 작성하고 저장하기

	A	B	C	D	E	F
1	의약품표준코드	제조번호	유효기한	일련번호	유통단위수량	날개단위수량
1	8806428012012				1	
2	8806428012012					10
3	8806428012005					90

※ 병·의원 약국의 경우 모든 재고를 날개의 총 수량으로 환산하여 대표코드로 재고등록

① 미개봉 제품품의 경우 의약품표준코드 + 유통수량 입력

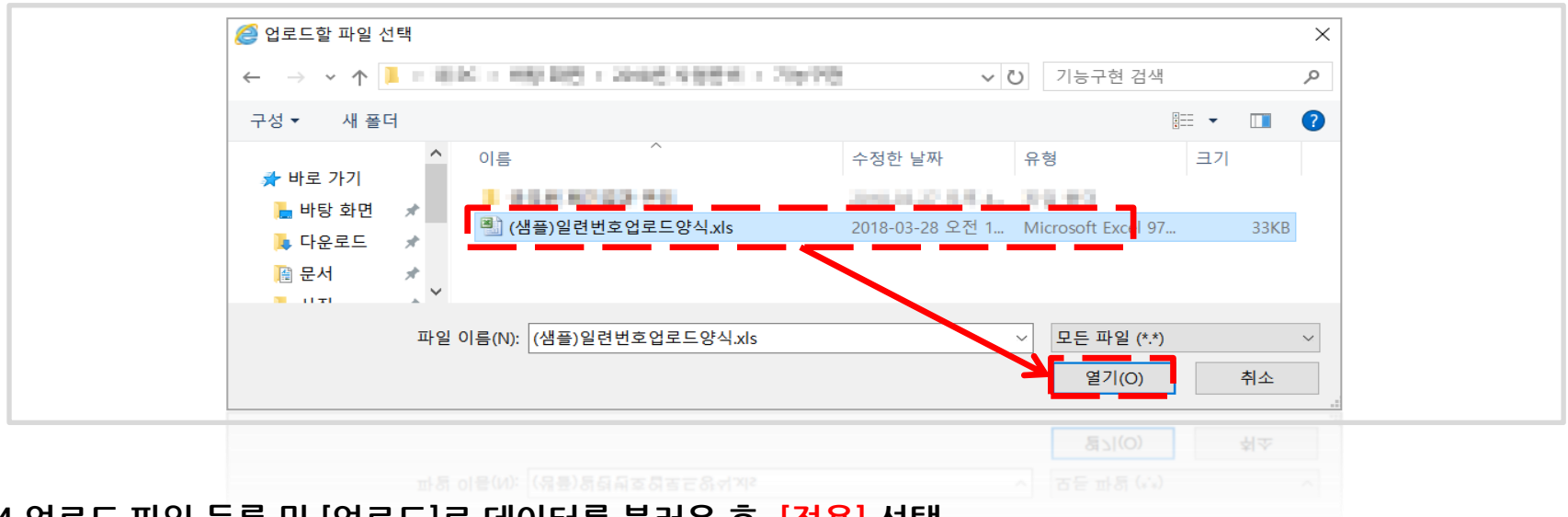
② 사용중 제품의 경우 의약품표준코드 + 날개수량 입력

③ 포장이 없거나 바코드가 훼손된 제품의 경우 의약품대표코드 + 날개수량 입력

No.	업체명	제품명(함량,용량 포함)	제품코드	마약류구분	중점/일반	제품구분	최소유통단위	날개단위
1	고려제약(주)	졸피뎀정(졸피뎀타르타르산염) (10mg)	8806428012005	향정	일반관리대상	완제(품목)	1 대표코드	1 정
2	고려제약(주)	졸피뎀정(졸피뎀타르타르산염) (10mg)	8806428012012	향정	일반관리대상	완제(품목)	1 병	30 정
3	고려제약(주)	졸피뎀정(졸피뎀타르타르산염) (10mg)	8806428012029	향정	일반관리대상	완제(품목)	1 병	100 정

(엑셀업로드 등록) 제품 엑셀업로드 화면(자세히) - 병·의원, 약국

※-3 찾아보기에서 [작성한 업로드 양식] 등록



※-4 업로드 파일 등록 및 [업로드]로 데이터를 불러온 후 [적용] 선택

엑셀파일업로드

엑셀 업로드

업로드양식 다운로드

업로드파일
C:\Users\Wnims_pc\Desktop\2018 찾아보기...

업로드
적용

성공 목록 ※ 엑셀업로드는 5,000건 이상 업로드시 사용자 PC 성능에 영향을 줄 수 있습니다. 한 보고는 5,000건 이하로 보고해주세요.

No.	제품명	제품코드	중점/일반 관리구분	저장소	제조번호	일련번호	최소유통단위수량	날개 단위수량	입력상태
1	줄피웅정(줄피데미타르타르산염) (8806428012012	일반관리대상	기본저장소	test01		1 병	0 정	정상
2	줄피웅정(줄피데미타르타르산염) (8806428012012	일반관리대상	기본저장소	test02		0 병	10 정	정상
3	줄피웅정(줄피데미타르타르산염) (8806428012005	일반관리대상	기본저장소	9999	9999	0 대표코드	90 정	정상